OMSÄTTNINGSÖKNING OCH STÄRKT RÖRELSEMARGINAL

- **NETTOOMSÄTTNING 448,3 Mkr (350,4)**
- **RESULTAT EFTER FINANSNETTO 67,8 Mkr (42,4)**
- **RÖRELSEMARGINAL 16 % (13)**
- **VINST PER AKTIE FÖRE UTSPÄDNING 9,02 kr (5,47)**
- **KASSAFLÖDE FRÅN DEN LÖPANDE VERKSAMHETEN 106,4 Mkr (91,1)**

KRAFTIG RESULTATFÖRBÄTTRING

- NETTOOMSÄTTNING 152,2 Mkr (132,8)
- RESULTAT EFTER FINANSNETTO 24,0 Mkr (18,1)
- RÖRELSEMARGINAL 17 % (15)
- VINST PER AKTIE FÖRE UTSPÄDNING 3,25 kr (2,02)
- KASSAFLÖDE FRÅN DEN LÖPANDE VERKSAMHETEN 7,0 Mkr (0,6)
- FÖRVÄRV AV DATAMANN A/S OCH INFOEASY AS

Resultaträkning januari – september 2015

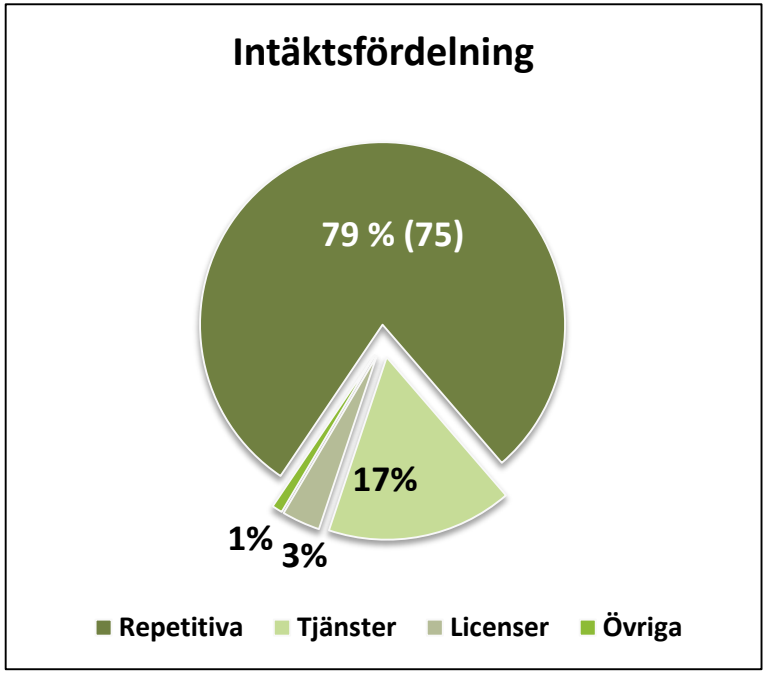

Resultaträkning	jan – sep 2015	jan - sep 2014
RÖRELSENS INTÄKTER		
Licensintäkter	15 208	16 838
Repetitiva intäkter	355 157	263 585
Tjänsteintäkter	73 799	65 396
NETTOOMSÄTTNING	**448 318**	**350 443**
AKTIVERAT ARBETE FÖR EGEN RÄKNING	**47 036**	**28 613**
Avskrivningar	-51 294	-40 707
Övriga kostnader	-384 711	-290 053
RÖRELSENS KOSTNADER	**-436 005**	**-330 760**
RÖRELSERESULTAT FÖRE FÖRVÄRVSREL. KOSTN.	**74 637**	**49 352**
Finansiella poster & förvärvskostnader	-6 860	-6 953
RESULTAT EFTER FINANSIELLA POSTER	**67 777**	**42 399**
Skatt	-14 767	-12 154
PERIODENS RESULTAT	**53 011**	**30 245**
VINST PER AKTIE (kr/aktie)	**9,02**	**5,47**

VITEC

Resultaträkning juli – september 2015

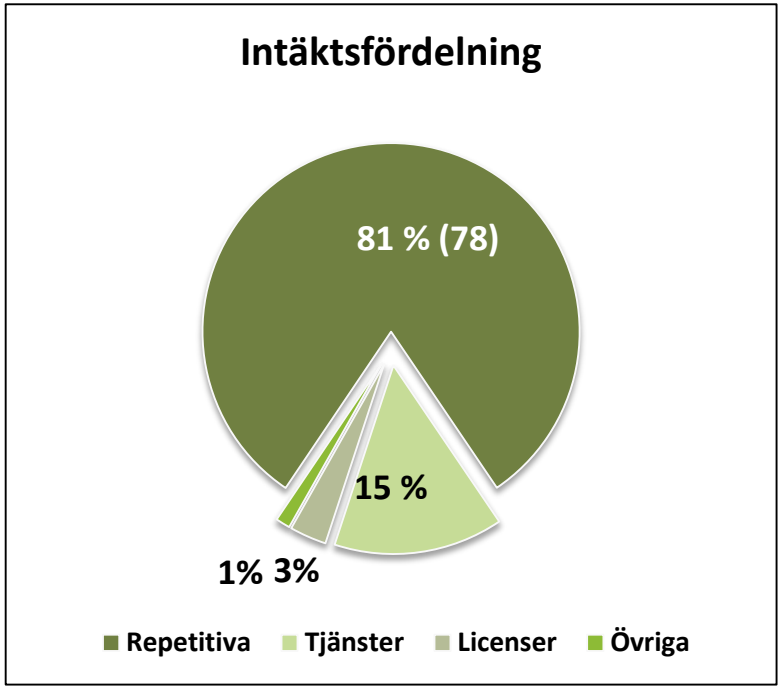

Resultaträkning	Jul-sep 2015	Jul-sep 2014
RÖRELSENS INTÄKTER		
Licensintäkter	4 810	4 209
Repetitiva intäkter	123 396	104 227
Tjänsteintäkter	22 111	21 584
NETTOOMSÄTTNING	**152 199**	**132 795**
AKTIVERAT ARBETE FÖR EGEN RÄKNING	**13 689**	**9 545**
Avskrivningar	-18 883	-14 634
Övriga kostnader	-128 691	-108 046
RÖRELSENS KOSTNADER	**-147 574**	**-122 680**
RÖRELSERESULTAT FÖRE FÖRVÄRVSREL. KOSTN.	**27 835**	**20 052**
Finansiella poster + förvärvsrelaterade kostnader	-3 855	-1 968
RESULTAT EFTER FINANSIELLA POSTER	**23 980**	**18 084**
Skatt	-4 870	-6 352
PERIODENS RESULTAT	**19 110**	**11 732**
VINST PER AKTIE (kr/aktie)	**3,25**	**2,02**

VITEC

Kassaflöde januari – september 2015

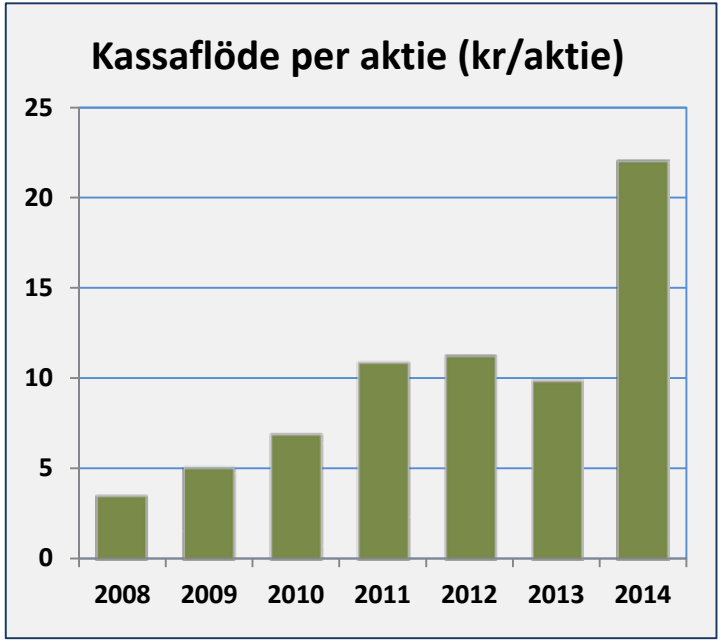

Kassaflöde	jan - sep 2015	Jan - sep 2014
DEN LÖPANDE VERKSAMHETEN		
Rörelseresultat	72 234	45 294
Justeringar för poster som ej ingår i kassaflöde	51 294	40 707
Ränta och skatt	-19 704	-2 599
KASSAFLÖDE FRÅN DEN LÖPANDE VERKSAMHETEN FÖRE FÖRÄNDRING AV RÖRELSEKAPITAL	**103 824**	**83 402**
Förändring av rörelsekapital	2 548	7 698
KASSAFLÖDE FRÅN DEN LÖPANDE VERKSAMHETEN	**106 372**	**91 100**
Kassaflöde från investeringsverksamheten	-124 620	-188 467
Kassaflöde från finansieringsverksamheten	-686	126 574
PERIODENS KASSAFLÖDE	**-18 934**	**29 207**
Likvida medel vid periodens början	71 114	21 319
LIKVIDA MEDEL INKLUSIVE KORTFRISTIGA PLACERINGAR VID PERIODENS SLUT	**55 416**	**51 188**

VITEC

Balansräkning 30 september 2015

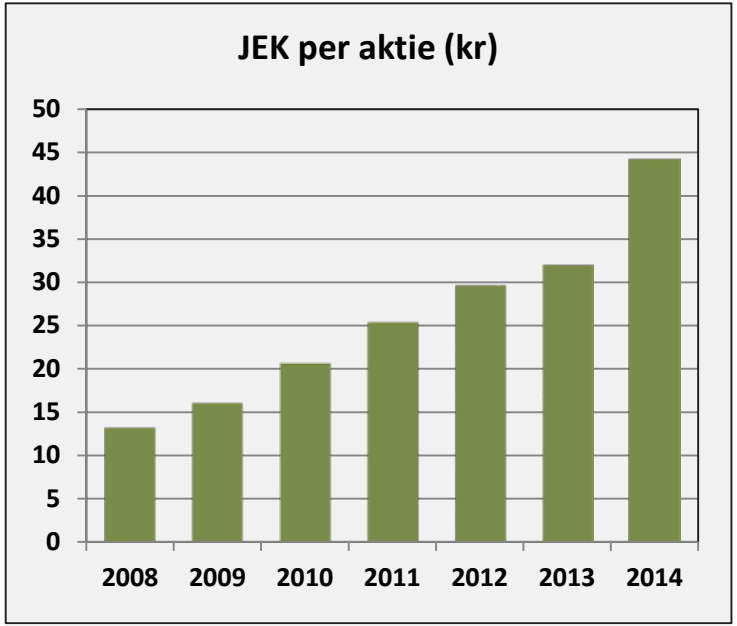

Balansräkning	2015-09-30	2014-09-30
ANLÄGGNINGSTILLGÅNGAR		
Goodwill	201 702	182 480
Balanserade utgifter för utvecklingsarbeten	103 722	65 373
Produkträttigheter, kundavtal och varumärken	302 486	262 359
Inventarier och byggnader	30 963	27 640
OMSÄTTNINGSTILLGÅNGAR		
Kortfristiga fordringar	105 061	81 761
Likvida medel och kortfristiga placeringar	55 416	51 888
SUMMA TILLGÅNGAR	**806 803**	**679 231**
TOTALT EGET KAPITAL	256 713	239 777
LÅNGFRISTIGA SKULDER	300 480	224 017
KORTFRISTIGA SKULDER	249 610	215 437
SUMMA EGET KAPITAL OCH SKULDER	**806 803**	**679 231**

VITEC

Omsättning och repetitiv andel per kvartal

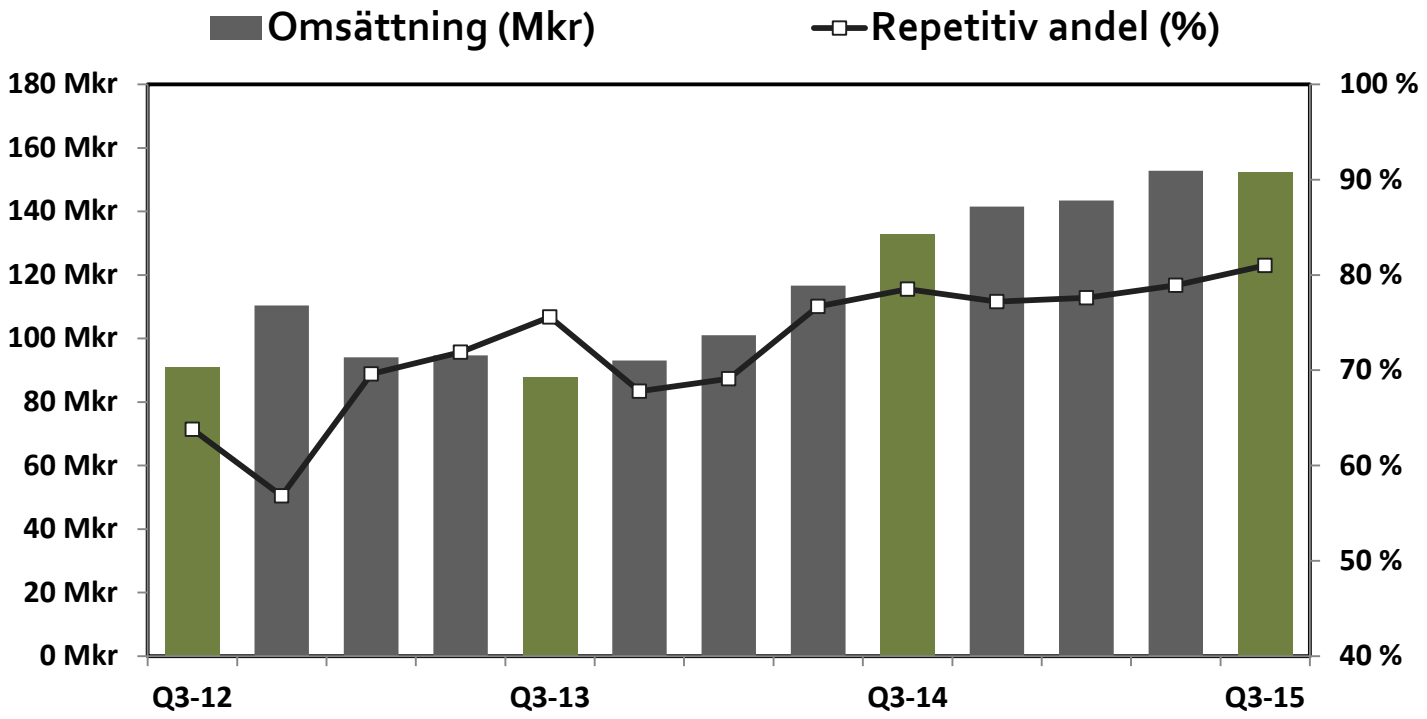

Omsättning och rörelsemarginal per kvartal

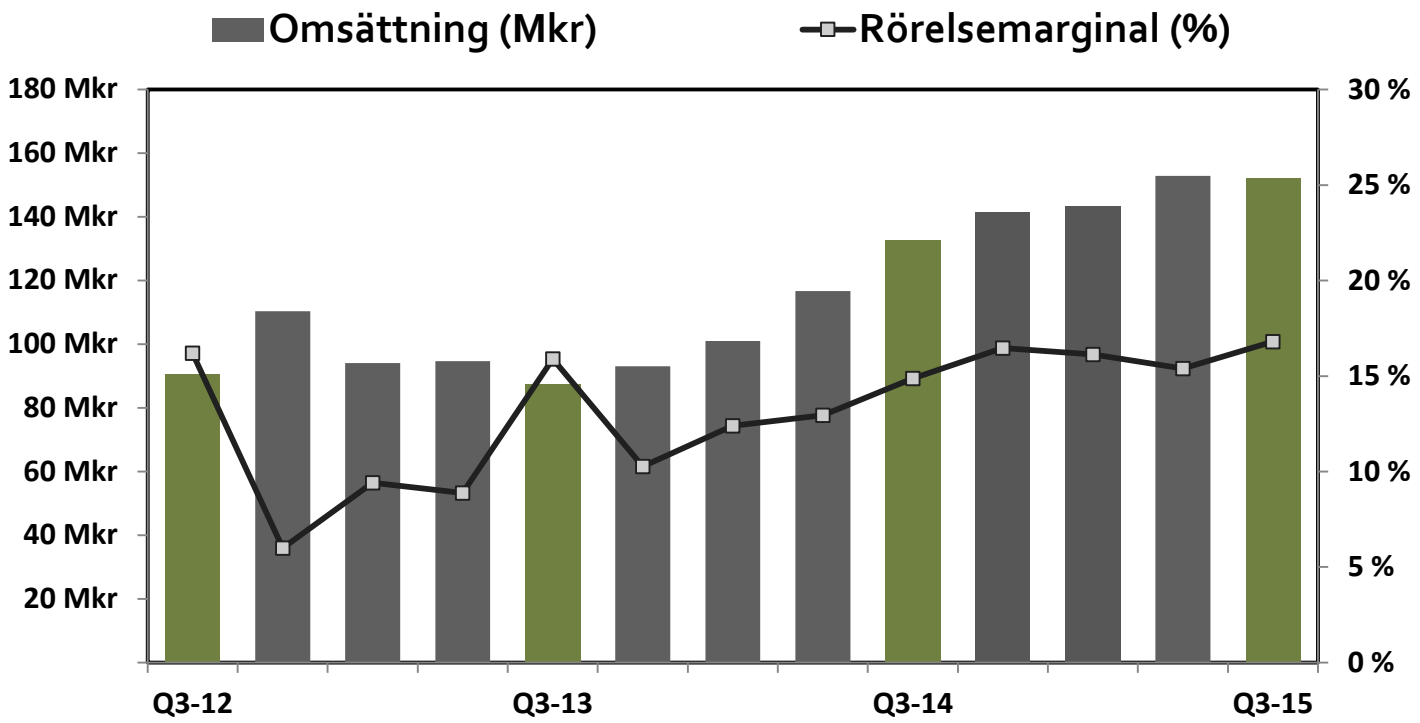

VITEC

Omsättning & rörelseresultat/Affärsområde juli - september

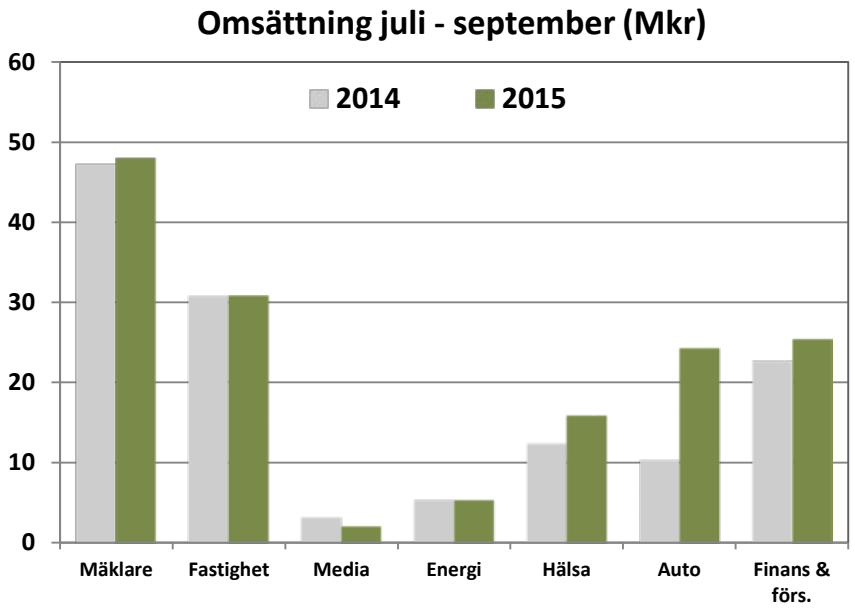

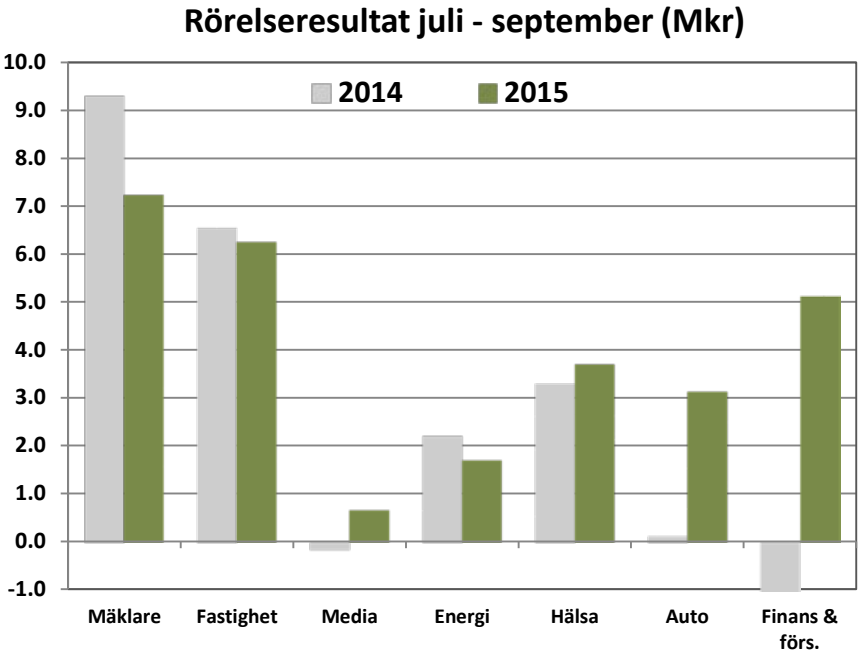

Omsättning och rörelsemarginal per kvartal

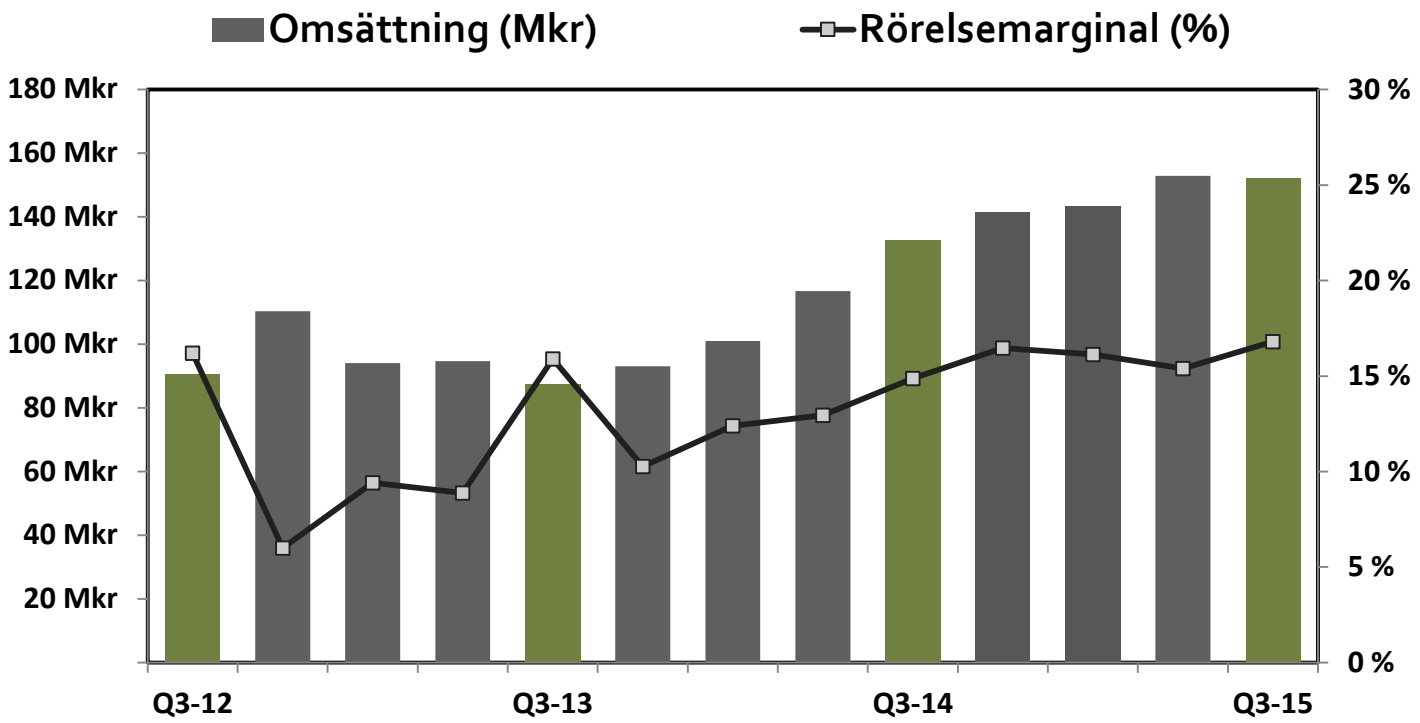

VITEC
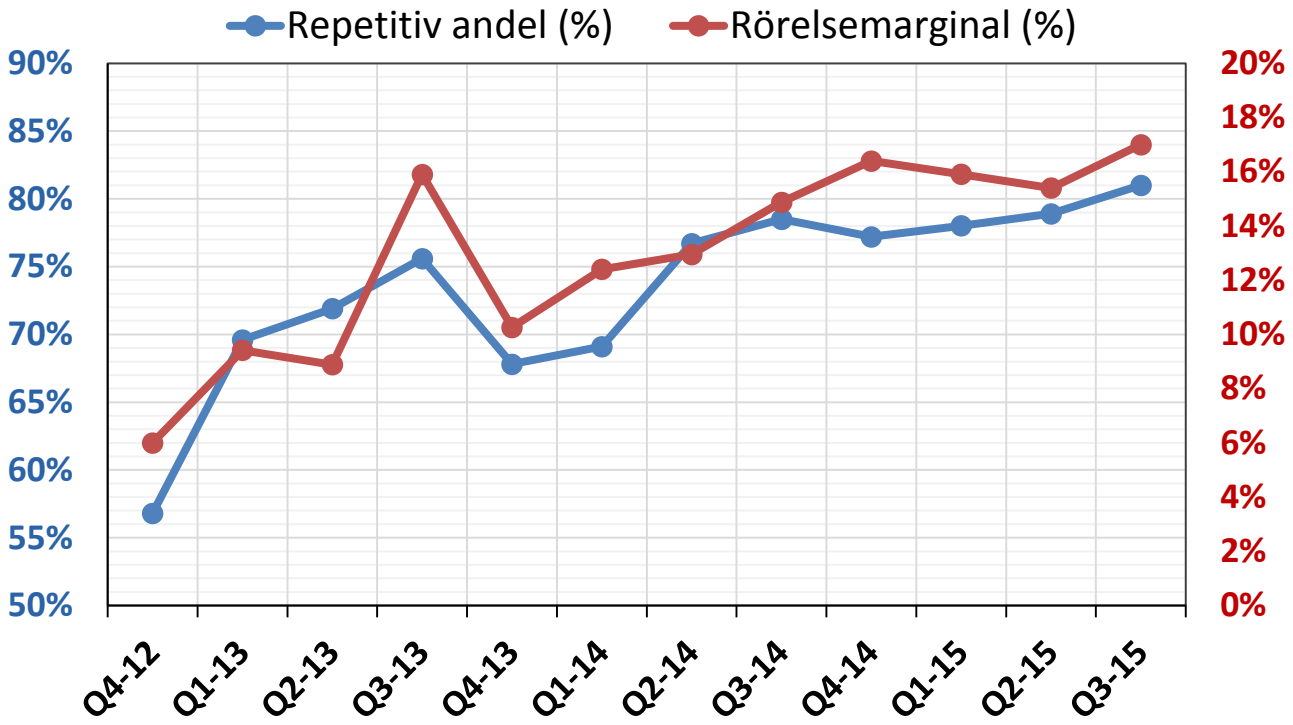
Koppling mellan repetitiva intäkter och rörelsemarginal